


Поиск пользователя

Для выполнения действия с устройством, имеющего отношение к пользователю системы, необходимо выполнить поиск нужного пользователя среди всех пользователей каталога. Существует два варианта поиска пользователей: **простой** и **расширенный**.

1. **Простой поиск пользователя** выполняется по заданным в строке символам: логина (sAMAccountName), общего имени (Common name), имени, фамилии и адресу электронной почты. Для поиска всех пользователей каталога введите символ *.


Результаты поиска выводятся после нажатия кнопки  или клавиши **Enter** в виде таблицы с полями:


- Общее имя(CN)
- Имя и фамилия
- E-mail
- Контейнер
- Устройства

Поиск пользователя

Пользователь

Расширенный



Общее имя(CN)	Имя и фамилия	E-mail	Контейнер	Устройства	
Evgeniy Belov	Evgeniy Belov	evgeniy.belov@demo.com	demo.local/Users	Rutoken ECP, 0894130607 Registry, 62950d0309864edbe50d657ee07b5473 WHfB, aa3190947c8f4f778c7eb53112f088e5	

2. **Расширенный поиск** может выполняться по нескольким параметрам: логину (sAMAccountName), общему имени (Common name), имени, фамилии и контейнеру. Поиск может осуществляться как по одному параметру (например, фамилии) так и по нескольким (например, все пользователи с фамилией, начинающейся на "В", находящиеся в указанном контейнере или подразделении).

Поиск пользователя

Пользователь

Расширенный

Общее имя(CN)

Общее имя(CN)

Контейнер

Имя контейнера

Логин

Логин

Имя

Имя

Фамилия

В

☐ Заблокирован в Indeed CM

☐ Не заданы секретные вопросы

☐ Отображать отключенные учетные записи

Общее имя(CN)

Имя и фамилия

E-mail

Контейнер

Устройства

Evgeniy Belov	Evgeniy Belov	evgeniy.belov@demo.com	demo.local/Users	Rutoken ECP, 0894130607 Registry, 62950d0309864edbe50d657ee07b5473 WHfB, aa3190947c8f4f778c7eb53112f088e5
Anna Berezova	Anna Berezova	anna.berezova@demo.com	demo.local/Users	

При включенной опции **Отображать отключенные учетные записи** в результатах поиска будут отображены активные и отключенные учетные записи пользователей Active Directory.

При включенных опциях **Заблокирован в Indeed CM** и **Не заданы секретные вопросы** будет выполнен поиск пользователей по состоянию в базе Indeed CM:

- Заблокированные - это пользователи, которые исчерпали попытки ответов на секретные вопросы.
- Пользователи, у которых не заданы ответы на секретные вопросы.

Пользователь

Расширенный

Общее имя(CN)

Общее имя(CN)

Контейнер

Имя контейнера

Логин

Логин

Имя

Имя

Фамилия

Фамилия

☒ Заблокирован в Indeed CM

☒ Не заданы секретные вопросы

☐ Отображать отключенные учетные записи

Общее имя(CN)

Имя и фамилия


E-mail

Контейнер

Устройства

Maria Ivanova	Maria Ivanova	maria.ivanova@demo.com	demo.local/Users	eToken PRO Java 72K, 01cec45d AirKey, aad4aafef4db414f
Evgeniy Belov	Evgeniy Belov	evgeniy.belov@demo.com	demo.local/Users	Rutoken ECP, 0894130607 WHfB, aa11e3e97f1b4a4cbd70b81c1b162866 Registry, 62950d0309864edbe50d657ee07b5473

Переход к просмотру свойств пользователя ([Карточке пользователя](#)) осуществляется по щелчку на **Общее имя** (CN) пользователя в результатах поиска.

Результаты поиска пользователей могут быть сохранены в виде файла. Для создания файла с результатами поиска нажмите  и выберите формат (PDF или CSV). Сохраните полученный файл.