

# Добавление различных моделей JaCarta

Устройства JaCarta по умолчанию не разделяются по моделям при добавлении в Indeed Certificate Manager. Для разделения устройств по моделям и установки параметров инициализации для каждой модели при добавлении в Indeed CM выполните следующее:

1. Откройте файл **JaCarta-pin.xml** из дистрибутива сервера Indeed CM (\Misc\CardTypes).
2. Раскомментируйте секцию **<models>** удалив тег **<!-- ... -->**.

```
<models>
  <model name="JaCarta PKI/ГОСТ/Flash" rawModel="JC216" hasGostApplet="true"/>
  <model name="JaCarta PKI/ГОСТ" rawModel="JC205|JC305|JC005|JC005-123J.J01 v3.0"
hasGostApplet="true"/>
  <model name="JaCarta-2 PKI/ГОСТ" rawModel="JC207-12.F27 v4.0" hasGostApplet="true"/>
  <model name="JaCarta-2 SE" rawModel="JC267-1236J.J01Q01|JC267-1236.Q01" hasGostApplet="
true"/>
  <model name="JaCarta PKI" rawModel="JC000|JC200|JC300" hasGostApplet="false"/>
  <model name="JaCarta PKI/Flash" rawModel="JC210" hasGostApplet="false"/>
  <model name="JaCarta PKI/BIO" rawModel="JC303" hasGostApplet="false"/>
</models>
```



Обратитесь в [службу технической поддержки Indeed-Id](#), если моделей устройств JaCarta, используемых в вашей организации нет в списке.

3. Сохраните изменения в файле.
4. Добавьте файл **JaCarta-pin.xml** в раздел **Конфигурация > Типы устройств** консоли управления Indeed CM (включите опцию **Заменить существующий**, если устройства JaCarta использовались в Indeed CM ранее).
5. При редактировании типа устройства JaCarta нажмите **Добавить настройки модели устройства**, выберите модель и нажмите **Добавить**.

## Настройки моделей устройств

Добавить настройки модели устройства

### Модель устройства

JaCarta PKI/ГОСТ/Flash ▼

Добавить


Отмена

6. Установите параметры для выбранной модели и нажмите **Сохранить**.


## Настройки моделей устройств

### JaCarta PKI/ГОСТ/Flash


#### PIN-код администратора


#### PIN-код пользователя


#### PIN-код администратора (ГОСТ)

#### PIN-код пользователя (ГОСТ)

- ☒ Инициализировать устройство при добавлении
- ☒ Устанавливать неслучайный PIN-код администратора
- ☒ Устанавливать неслучайный PIN-код администратора (ГОСТ)

[+ Добавить настройки модели устройства](#)

Сохранить

Отмена



Для применения фильтрации устройств по моделям все ранее добавленные в Indeed CM устройства JaCarta должны быть выведены из системы и добавлены повторно.

Если модель добавляемого устройства не найдена, либо если настройки моделей отсутствуют, то к устройству будут применены настройки по умолчанию.