


Сброс и изменение PIN-кода устройств

Если пользователь забыл PIN-код своего устройства и заблокировал его, он может сбросить PIN-код и задать новый. При этом устройство разблокируется.

 Возможность сброса PIN-кода настраивается администратором Indeed Certificate Manager в политике использования устройств раздел **Поведение**.



Если есть основания полагать, что PIN-код пользователя устройства стал известен кому-то другому, то он может изменить его.

Сброс PIN-кода


Для сброса PIN-кода устройства выполните следующие действия:

1. Нажмите **Сбросить PIN-код устройства**.
2. Подключите устройство к компьютеру.
3. Задайте новый PIN-код и подтвердите его.
4. Нажмите **Сбросить**.
5. После того, как PIN-код будет сброшен, нажмите **Заккрыть**.

Ваши устройства

 Rutoken S, 0755398982  Евгений Белов

Выпущено

Сбросить PIN-код 

Новый PIN-код

Подтверждение PIN-кода

Пожалуйста, вставьте устройство и нажмите 'Сбросить'

Сбросить

Отмена


Изменение PIN-кода

Для изменения PIN-кода устройства выполните следующие действия:

1. Нажмите **Изменить PIN-код устройства**.
2. Подключите устройство к компьютеру.
3. Введите текущий PIN-код, задайте новый PIN-код и подтвердите его.
4. Нажмите **Изменить**.
5. После того, как PIN-код будет изменен, нажмите **Заккрыть**.

Ваши устройства

▼ Rutoken S, 0755398982

 Евгений Белов

Выпущено

Изменить PIN-код

Для изменения PIN-кода необходимо ввести старый PIN-код. В случае, если он был утрачен, обратитесь к администратору системы

Текущий PIN-код

Новый PIN-код

Подтверждение PIN-кода

Пожалуйста, вставьте устройство и нажмите 'Изменить'

Изменить

Отмена