


## Роли

В данном разделе настраиваются полномочия администраторов и операторов доступные в Консоли управления Indeed Certificate Manager.


-  Для первоначальной настройки привилегий используйте учетную запись, указанную при настройке параметров системы в разделе [Администратор ролей](#) Мастера настройки Indeed CM.

Роли могут быть **глобальными** (распространяться на все политики использования устройств) и **локальными** (распространяться только на указанные политики). Добавление локальных ролей в политики осуществляется в разделе **Назначения политик**.  
Предустановленными являются глобальные роли **Администраторов** и **Операторов**.

## Роли

[+ Создать роль](#)

Имя	Состав роли
 Администраторы	 
 Операторы	 

Для членов роли задается набор разрешенных и запрещенных действий. По умолчанию предустановленная роль администраторов имеет максимальные полномочия, а операторы ограничены в правах на конфигурирование системы. Для изменения роли нажмите . Пользователи включаются в состав роли персонально или через членство в группах Active Directory.

Состав глобальных ролей формируется при их создании или редактировании. Состав локальных ролей задается при добавлении роли в политику в разделе **Назначения политик**.

Для добавления пользователей в глобальную роль и настройки привилегий:

1. Нажмите **Добавить**.
  - Выберите **Группу безопасности** Active Directory.
  - Укажите **Общее имя** (CN) или **Логин** (sAMAccountName) пользователя.

2. Нажмите **Добавить**:

Администраторы

Редактировать роль

Имя

Администраторы

Тип

☐ Локальная

☒ Глобальная

Состав роли

-

+ Добавить

☒ Группа☐ Пользователь

demo.local

Domain

Q

<input type="checkbox"/>	Общее имя(CN)	Контейнер
<input type="checkbox"/>	Domain Computers	demo.local/Users
<input type="checkbox"/>	Domain Controllers	demo.local/Users
<input checked="" type="checkbox"/>	Domain Admins	demo.local/Users
<input type="checkbox"/>	Domain Users	demo.local/Users
<input type="checkbox"/>	Domain Guests	demo.local/Users

Добавить

Отмена

3. Задайте **Привилегии** для членов роли:

### Редактировать роль


**Имя**

Администраторы

**Тип**

☐ Локальная ☒ Глобальная

**Состав роли**

 Domain Admins

demo.local/Users

✕

[+ Добавить](#)


**Привилегии**

Привилегия	Разрешить	Запретить
▼ Пользователь	<input checked="" type="checkbox"/>	<input type="checkbox"/>
Поиск пользователей	<input checked="" type="checkbox"/>	<input type="checkbox"/>
Просмотр пользователя	<input checked="" type="checkbox"/>	<input type="checkbox"/>
Разблокировка пользователя	<input checked="" type="checkbox"/>	<input type="checkbox"/>
Сброс ответов на секретные вопросы	<input checked="" type="checkbox"/>	<input type="checkbox"/>
Загрузка фото	<input checked="" type="checkbox"/>	<input type="checkbox"/>
Сброс пароля пользователя	<input checked="" type="checkbox"/>	<input type="checkbox"/>
Назначение пользователя УЦ	<input checked="" type="checkbox"/>	<input type="checkbox"/>
► Конфигурация	<input checked="" type="checkbox"/>	<input type="checkbox"/>
► Журнал событий	<input checked="" type="checkbox"/>	<input type="checkbox"/>
► Устройство	<input checked="" type="checkbox"/>	<input type="checkbox"/>
► Агенты	<input checked="" type="checkbox"/>	<input type="checkbox"/>

Сохранить

Отмена

4. Нажмите **Сохранить** для применения внесенных изменений.

 Тип роли (глобальная или локальная) нельзя изменить после создания роли. Состав и набор привилегий доступны для изменения при редактировании роли.