

Связь пользователя AD с пользователями Центра Регистрации КriptoПро УЦ 2.0 и КriptoПро DSS

Если в используемой вами конфигурации каталог пользователей Indeed Certificate Manager не совпадает с каталогом пользователей удостоверяющего центра (например, пользователям Active Directory необходимо выпускать сертификаты КriptoПро УЦ 2.0), то для выпуска устройства необходимо установить связь с каталогом нужного удостоверяющего центра.

Необходимость привязки пользователя к каталогу удостоверяющего центра определяется опцией [Устанавливать привязку между пользователем УЦ и пользователем каталога](#) в разделе КriptoПро 2.0 политики использования устройств. Один и тот же пользователь Active Directory может быть связан с каталогами различных УЦ.

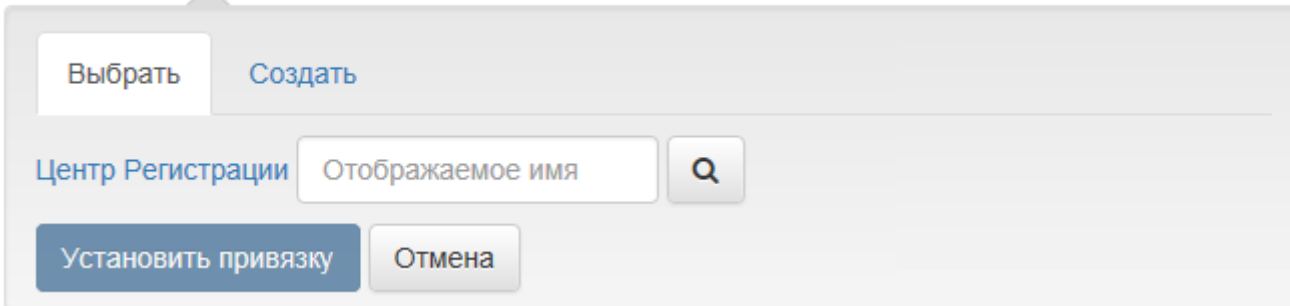
Пользователь Indeed CM (не важно, в каком каталоге он расположен: Active Directory или КriptoПро 2.0) может быть связан с любым пользователем удостоверяющего центра КriptoПро 2.0. Если каталог УЦ, с которым необходимо установить связь, не содержит пользователей, то при помощи Indeed CM их можно создать.

Связать пользователя Active Directory с пользователем КriptoПро УЦ 2.0 можно автоматически (см. опцию [Устанавливать привязку автоматически](#)) и в ручном режиме.

Для установки связи вручную:

1. Перейдите в карточку пользователя.
2. Нажмите **Пользователь КriptoПро 2.0:**

 Пользователь КriptoПро 2.0



3. Введите имя пользователя центра регистрации КriptoПро УЦ 2.0 и укажите папку, в которой располагаются пользователи:

Выбрать Создать

Центр Регистрации/Подразделение 1

- Центр Регистрации
 - Подразделение 1
 - Отдел 1
 - Подразделение 2

4. Нажмите кнопку поиска.

5. Отметьте нужного пользователя в результатах поиска и нажмите **Установить привязку**.

Выбрать Создать

Центр Регистрации

	Отображаемое имя	Организация	Дата создания	E-mail
<input checked="" type="checkbox"/>	Администратор Indeed CM	-	10.12.2016 22:57:40	cmservice@mail.ru

6. Установленную привязку можно отменить. Для этого нажмите **Пользователь КriptoПро 2.0** и затем **Отменить привязку**.

Пользователь КriptoПро 2.0


Отображаемое имя	cmservice
Папка	Центр Регистрации
Компонент	Значение
ФИО или псевдоним	Администратор Indeed CM
Адрес E-Mail	cmservice@mail.ru
<input type="button" value="Отменить привязку"/> <input type="button" value="Закрыть"/>	


Для создания нового пользователя в каталоге КriptoПро УЦ 2.0:

1. Перейдите в карточку пользователя.
2. Нажмите **Пользователь КriptoПро 2.0** и перейдите на вкладку **Создать**. Вы можете отредактировать данные создаваемого пользователя. Перечень полей для редактирования, зависит от настроек используемого удостоверяющего центра КriptoПро.

Пользователь КriptoПро 2.0

Центр Регистрации

Организация	Не задано 
ФИО или псевдоним	CMAdmin
Фамилия	
Имя и отчество	CMAdmin
Адрес E-Mail	
ОГРНИП	
Имя участника	CMAdmin@indeed-id.local
<input type="button" value="Создать"/> <input type="button" value="Отмена"/>	

 При создании пользователя КriptoПро УЦ 2.0 некоторые поля свойств могут быть заполнены автоматически. Например, имя пользователя, адрес электронной почты, город, страна, организация. Эти данные Indeed CM получает из профиля пользователя Active Directory (см. раздел [Соответствия атрибутов](#) Мастера настройки Indeed CM) или из шаблона организации (см. раздел **Организации** политики использования устройств).